子ども預かり関連サービスに関するアンケート集計結果【在宅子育て家庭】

1 回答者の属性

回答者の属性	回答数	割合
子どもの父親	30	8%
子どもの母親	337	92%
その他	0	0%

2 子どもと同居している家族

子どもと同居している家族	回答数	割合
子どもの父親	359	98%
子どもの母親	367	100%
子どもの祖父	9	2%
子どもの祖母	10	3%
その他の親族	5	1%

3 子どもの人数

3 1 2 3 7 7 7 7		
子どもの人数	回答数	割合
1人	240	65%
2人	105	29%
3人	15	4%
4人以上	6	2%
未回答	1	0%

4 預かり関連サービスの利用経験の有無

預かり関連サービスの利用経験の有無	回答数	割合
ある	141	38%
ない	226	62%

5 どのような場面で子どもを預けたか

子どもを預けた場面	回答数	割合
冠婚葬祭、学校行事、家族の通院等	43	30%
不定期の就労	17	12%
私用、リフレッシュしたいとき	108	77%
保護者自身の病気・通院などのとき	61	43%
その他	17	12%

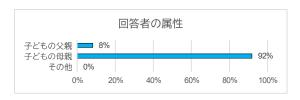
6 利用したことのあるサービス

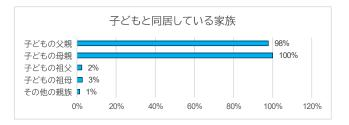
利用したことのあるサービス	回答数	割合
保育園での一時保育	105	74%
児童館における一時預かり	14	10%
ファミリー・サポート	11	8%
休日保育	0	0%
トワイライトステイ、子どもショートステイ	3	2%
子育て家庭ホームヘルプサービス	0	0%
民間のベビーシッター	44	31%
その他	18	13%

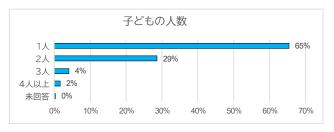
7 保育園の一時保育の体いづらい占

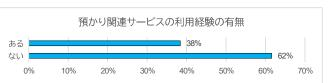
7 保育園の一時保育の使いづらい点		
保育園の一時保育の使いづらい点	回答数	割合
予約の仕方がわかりにくい	25	24%
予約の空き状況・申し込みがオンライン化されて いない	63	60%
支払いの手続きがオンライン化されていない	47	45%
利用したいときに予約が取れないことがある	93	89%
実施している施設の場所が遠い	44	42%
前日や当日など急に利用したいときに利用できない	95	90%
料金が高い	37	35%
特にない	0	0%
その他	9	9%

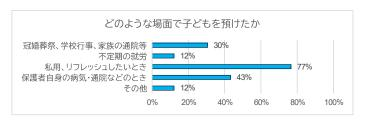
回答者数 367件

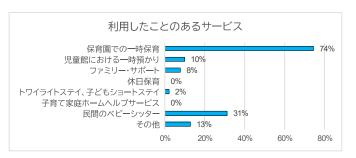


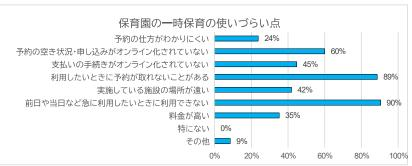












8 児童館における一時預かりの使いづらい点

O DEED CON O MIN JOKE ON M		_
児童館における一時保育の使いづらい点	回答数	割合
予約の仕方がわかりにくい	2	14%
予約の空き状況がオンライン化されていない	11	79%
支払いの手続きがオンライン化されていない	7	50%
利用したいときに予約が取れないことがある	9	64%
実施している施設が遠い	6	43%
利用料金が高い	5	36%
利用したい曜日に利用できない	13	93%
特にない	0	0%
その他	1	7%

9 ファミリー・サポートの使いづらい点

ファミリー・サポートの使いづらい点	回答数	割合
利用に係る手続きが煩雑	6	55%
利用したい日時と提供会員の予定が合わないこと がある	10	91%
特にない	1	9%
その他	1	9%

10 トワイライトステイ・子どもショートステイの使いづらい点

トワイライト・子どもショートステイの使いづら い点	回答数	割合
予約手続きが煩雑	1	33%
前日や当日など急に利用したいときに利用できない	2	67%
利用したい日時に予約が取りづらい	2	67%
実施している施設の場所が遠い	2	67%
特にない	1	33%

11 これまでにサービスを利用したことがない理由

11 これはこにクーとバを利用したことがない程	ш.	
これまでにサービスを利用したことがない理由	回答数	割合
利用する必要がなかった	49	22%
預かり関連のサービスがあることを知らなかった	16	7%
預かり関連のサービスがあることを知っているが 使い方がよくわからなかった	89	39%
サービスの提供日時がニーズに対応していなかった	33	15%
サービスの提供内容がニーズに対応していなかった	17	8%
利用料が高い	22	10%

【自由意見】

- ○保育園の一時保育に関すること 98件
- ○児童館における一時預かりに関すること 14件
- ○ファミリー・サポートに関すること 13件 ○民間のベビーシッターに関すること 11件 ○病児・病後児保育に関すること 7件

- ○その他 80件

